

Emails

Como aceder ao Webmail

O Webmail é uma ferramenta que pode utilizar para aceder à sua caixa de correio onde quer que esteja, sendo ainda possível enviar e consultar os emails que estão alojados no servidor.

Para aceder ao webmail basta seguir os passos:

1. Abrir o navegador de internet e digitar o url de acesso tendo em consideração o domínio da sua conta de email, ou seja, se a sua conta de email é joao@**novidades.com** o endereço de acesso será **http://webmail.novidades.com**

2. Se o seu alojamento suportar o Webmail irá aparecer a seguinte página de acesso:



Endereço de e-mail

Senha

Entrar

[Redefinir senha](#)

[English](#)

[العربية](#)

[čeština](#)

[dansk](#)

[Deutsch](#)

[Ελληνικά](#)

[español](#)

[español latinoamericano](#)

[...](#)




Copyright © 2016 cPanel, Inc.

Emails

3. No campo "Endereço de e-mail" coloque o endereço da conta de email que pretende aceder e a respectiva "Senha"

4. Se os dados de acesso estiverem correctos irá aparecer o layout semelhante à seguinte imagem. Para consultar os emails pode utilizar uma das seguintes aplicações, o "horde" ou o "roundcube". A finalidade das aplicações é a mesma, experimente cada uma deles e utilize a que mais lhe agrada. No nosso tutorial vamos entrar no "roundcube":



5. Se seleccionarmos o "roundcube" o layout será semelhante ao da seguinte imagem. Como pode constatar é possível consultar os emails recebidos, enviados, rascunhos e lixo, pode também enviar um email clicando na opção "Enviar Mensagem".

Nota: Se a conta de email em questão estiver configurada na aplicação de emails

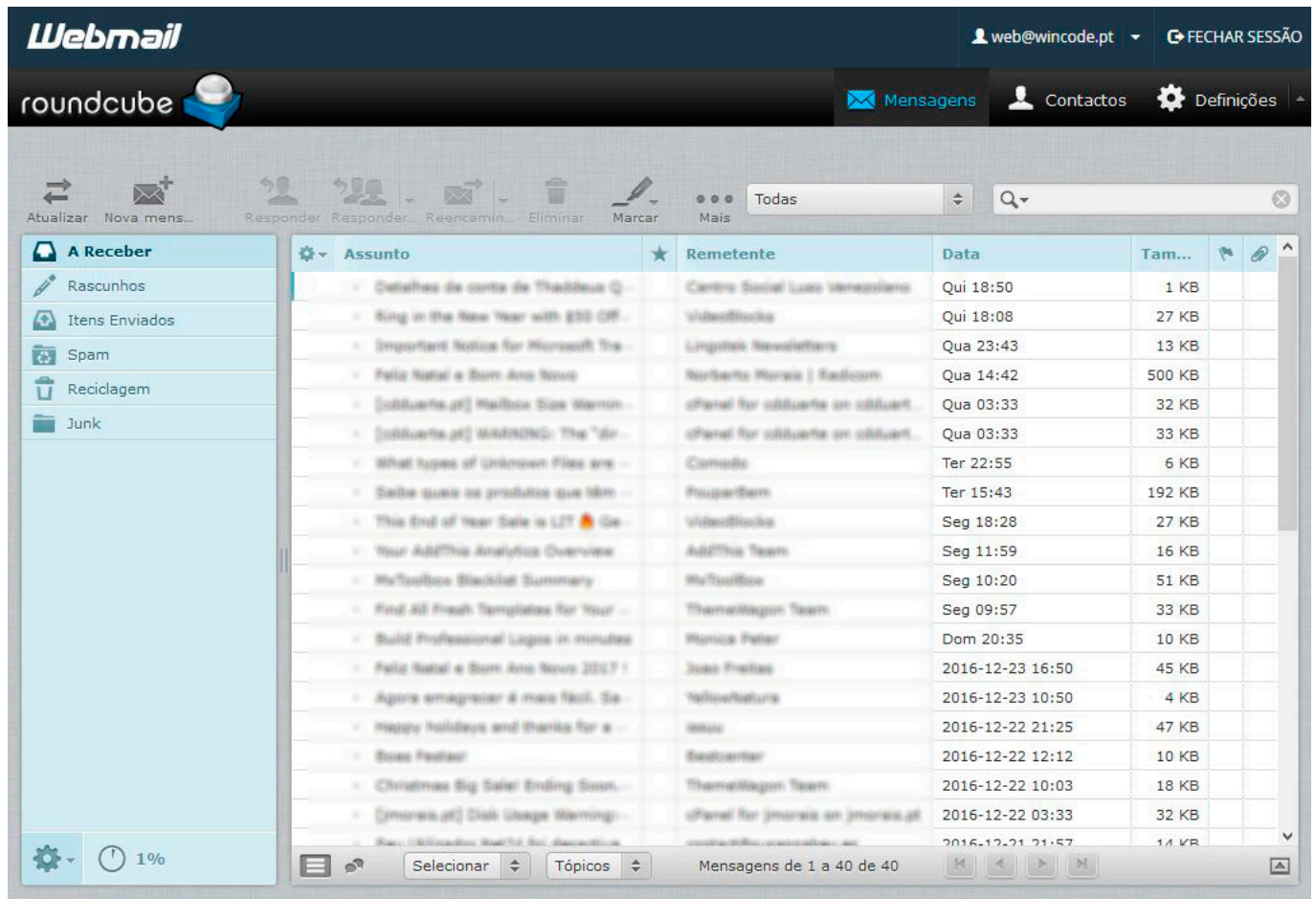
Página 2 / 4

(c) 2024 Wincode <web@wincode.pt> | 2024-05-20 21:29

URL: <https://faqs.wincode.pt/index.php?action=faq&cat=76&id=155&artlang=pt>

Emails

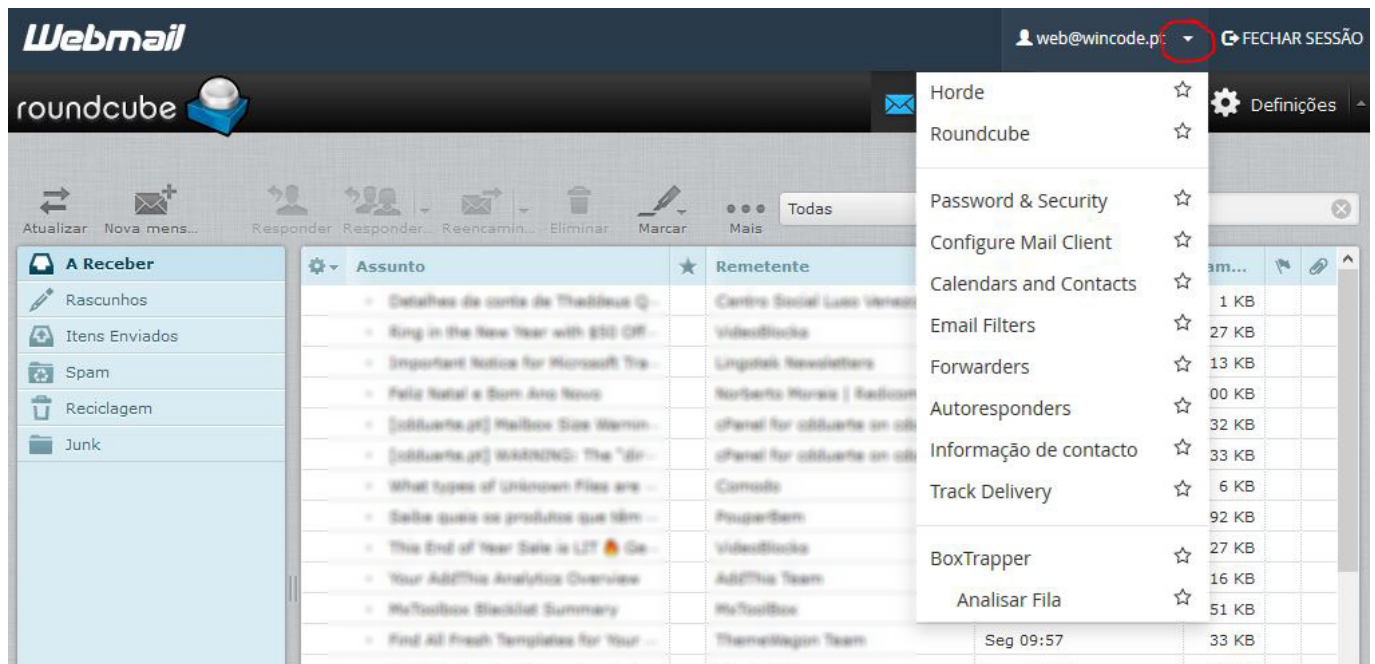
como por exemplo o outlook, thunderbird, aplicações de telemóveis, etc, é possível que as pastas estejam vazias ou que apenas apareçam os emails até uma determinada data. Deve por isso certificar-se como está configurada a conta de email nas referidas aplicações porque as mesmas podem eliminar os emails que estão no webmail.



6. O Webmail permite ainda uma série de funcionalidades muito úteis para a gestão da sua conta de correio como por exemplo:

- Alterar a password da conta de email;
- Informações sobre a configuração da conta de email;
- Calendário e Contactos;
- Filtros de email;
- [Configurar reencaminhamentos](#);
- [Configurar respostas automáticas](#);
- Consultar logs dos emails (Listagem dos emails enviados, recebidos e em espera);

Emails



Fim do tutorial, obrigado!

ID de solução Único: #1154

Autor: Wincod

Atualização mais recente: 2016-12-30 19:11