

# Como fazer?

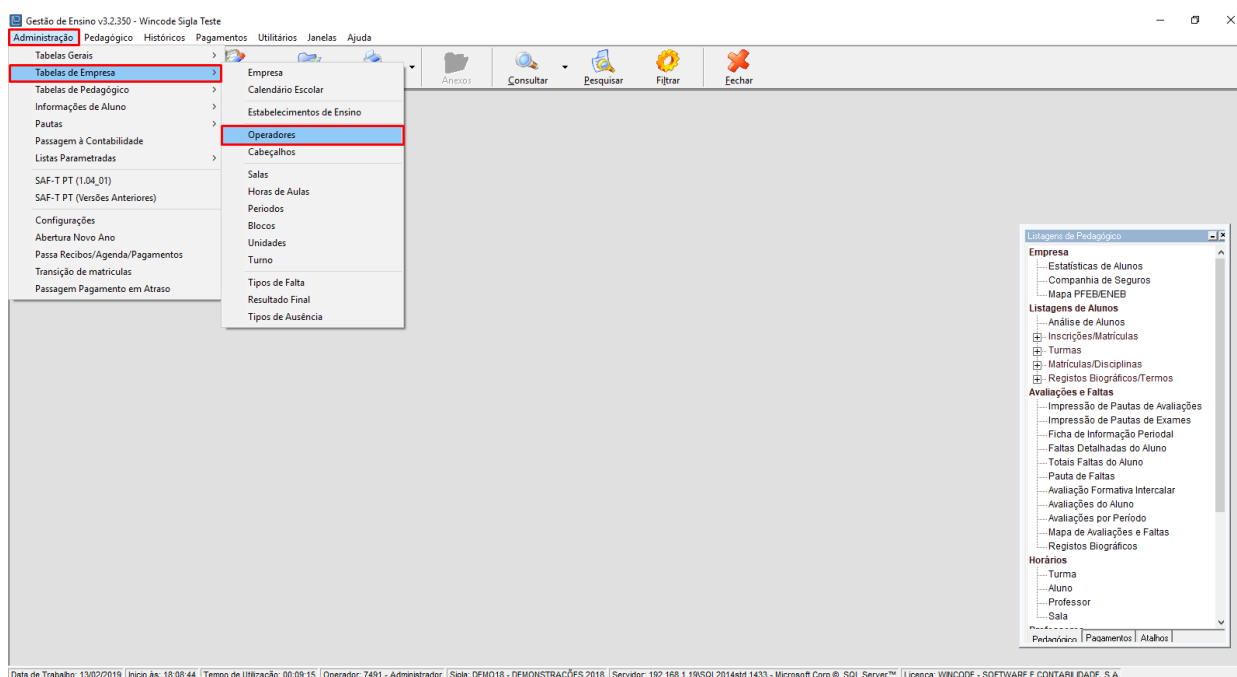
## Criação de Utilizador

### O que é?

Esta funcionalidade permite criar utilizadores na aplicação, esta ferramenta adiciona mais uma forma de segurança à aplicação pois só após esta ação é possível ao utilizador entrar na aplicação.

### Como fazer?

1. Abra a aplicação e clique em Administração > Tabelas de Empresa > Operadores.



2. Abrirá a seguinte janela, o próximo passo será clicar em Novo e preencher os campos visualizados.

# Como fazer?

Operadores

Código: 1 \*

Descrição: GERAL \* Abreviada: GERAL

Nível Pedagógico: 09 Nível Pagamento: 09

Balcão: 01 Geral

Tipo Documento:

Observações:

Novo Alterar Eliminar Imprimir Gravar Cancelar

Registos da Tabela de Operadores: Total de Registos: 1-2

	Código	Descrição	Abreviada
▶	1	GERAL	GERAL
	2	OPERADOR 2	OPERADOR 2

Campos a preencher:

**Código**, selecionar o código do operador registado previamente na aplicação WSistema.

**Descrição**, depois de selecionar o código ao clicar neste campo ele irá assumir o nome que foi registado na aplicação WSistema, podendo ser editável.

**Abreviada**, aqui pode introduzir uma abreviatura para o utilizador que está a ser registado

**Nível Pedagógico**,

**Nível Pagamento**,

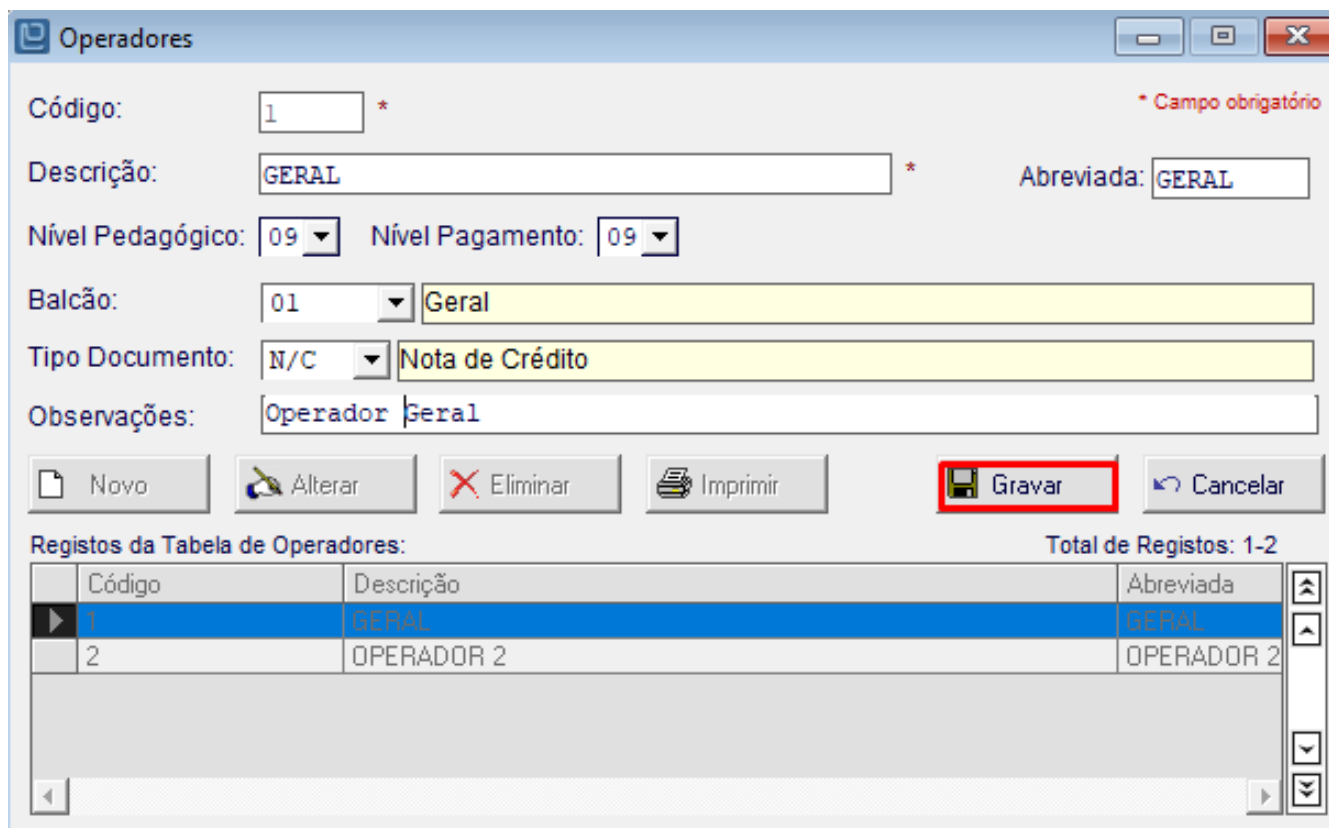
**Balcão**, este campo pretende estabelecer o local de trabalho do operador

**Tipo Documento**, este campo permite selecionar o tipo de documento predefinido do operador

**Observações**, neste campo podem ser feitas algumas observações relativas ao operador

## Como fazer?

3. Após ter realizado o preenchimento dos campos, basta carregar em Gravar.



**Operadores**

Código: 1 \* \* Campo obrigatório







Descrição: GERAL \* Abreviada: GERAL

Nível Pedagógico: 09 Nível Pagamento: 09

Balcão: 01 Geral

Tipo Documento: N/C Nota de Crédito

Observações: Operador Geral

 Novo  Alterar  Eliminar  Imprimir  **Gravar**  Cancelar

Registos da Tabela de Operadores: Total de Registos: 1-2

Código	Descrição	Abreviada
1	GERAL	GERAL
2	OPERADOR 2	OPERADOR 2

ID de solução Único: #1210

Autor: Rui Maia

Atualização mais recente: 2019-02-14 10:44